

معالجة رسالة تحتاج الى اذن في نماذج حوكل

مدرسة الحاسوب بان اوميد رشيد
فرع العلوم النظرية

تحتاج إلى إذن

لا يستطيع أحد عرض هذا النموذج إلا المستخدمون في مؤسسة المالك.

حاول الاتصال بمالك النموذج إذا كنت تعتقد أن هذا يحدث عن طريق الخطأ. [هزير من المعلومات](#)

الإبلاغ عن إساءة الاستخدام

نماذج Google

1-

أضبط
هنا

You need permission


This form can only be viewed by users in the owner's organization.

Try contacting the owner of the form if you think this is a mistake. [Learn More.](#)

[Report Abuse](#)

Google Forms

2- اضغط هنا



Ban Rashid

banrashid75@gmail.com

إدارة حسابك على Google

...shid banrashid
banrashid@cope.uobaghdad.edu.iq

admin cope
web.admin@cope.uobaghdad.edu.iq

إضافة حساب آخر

تسجيل الخروج من جميع الحسابات

سياسة الخصوصية • بنود الخدمة

3- اضغط هنا

لا يمكن فتح نموذج

عند محاولة فتح أحد "نماذج Google" التي ليس لديك إمكانية الوصول إليها، ستري رسالة تقول "تحتاج إلى إذن".

الحصول على إذن لعرض نموذج

هناك طريقتان فقط للحصول على إذن لعرض نموذج لا يمكنك عرضه.

الخيار 1: التواصل مع مالك الملف مباشرة

إذا كان المستخدم الذي أنشأ النموذج يستخدم تطبيقات Google للعمل أو للتعليم، سيحتاج إلى تغيير أحد الإعدادات في نموذج

تواصل مع المستخدم الذي أنشأ النموذج أو أرسله إليك. إليك اقتراح بما يمكنك قوله:

"تلقيت أحد نماذج Google منك، ولكن لا يمكنني فتحه لأنه متاح فقط للمستخدمين العاملين داخل مؤسستك. إذا كنت تريد مني ملء

النموذج، أتبغ التعليمات الواردة هنا: https://support.google.com/docs?p=open_form"

الخيار 2: تسجيل الدخول إلى نطاقك

إذا كنت تستخدم تطبيقات Google في العمل، أو في مؤسسة تعليمية، تأكد من أنك مسجل الدخول إلى الحساب الصحيح. وعندما ينشئ شخص

Describe your issue

4- اضغط هنا

Sign in

Docs Editors

> Can't open a form

Can't open a form

If you try to open a Google Form that you don't have access to, you'll see a message that says "You need permission to view this form."

How to get permission to view a form

There are only two ways to get permission to a form that you can't view.

1: Contact the owner of the file directly

If the person who created the form uses Google apps for work or education, they'll need to change a setting on the form to allow you to view it. If you're not the owner of the Google Form.

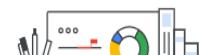
Ask the person who created the form or sent it to you. Here's a suggestion of what to say:

"I received a Google Form from you, but I can't open it because it's restricted to people within your organization. If you would like me to fill it out, follow the instructions here:

https://support.google.com/docs?p=open_form"

Advanced tools and troubleshooting

- Set rules for your form
- Use add-ons, Apps Script & AppSheet
- Keyboard shortcuts for Google Forms
- Can't open a form
- Use locked mode for quizzes





Choose an account



Ban Rashid
banrashid75@gmail.com

Signed out



banrashid banrashid
banrashid@cope.uobaghdad.edu.iq

Signed out



admin cope
web.admin@cope.uobaghdad.edu.iq

Signed out



Use another account



Remove an account

English (United States) ▼

[Help](#)

[Privacy](#)


[Terms](#)

او استخدام حساب اخر في
حالة كون الحساب الجامعي
غير مفعّل

5- اضغط هنا - اختيار
الحساب الرسمي

Google

Hi banrashid

 banrashid@cope.uobaghdad.iq ▼

Enter your password

.....

☐ Show password

[Forgot password?](#)

[Next](#)

6- ادخل رمز الحساب
الرسمي

7- اضغط هنا

يرجى مراعاة الدقة في طباعة اسم المرور والرمز

8- وأخيراً قد بالرجوع الى النموذج
الذي كان لايفتح للدخول اليه
والمباشرة بالحل



فورم تسليم الواجب شعبة ب

Form description

* الاسم الثلاثي

Short answer text

* الشعبة



Activate Windows
Go to Settings to activate Windows.



• شكرًا لحسن الاستغناء